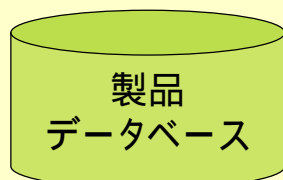


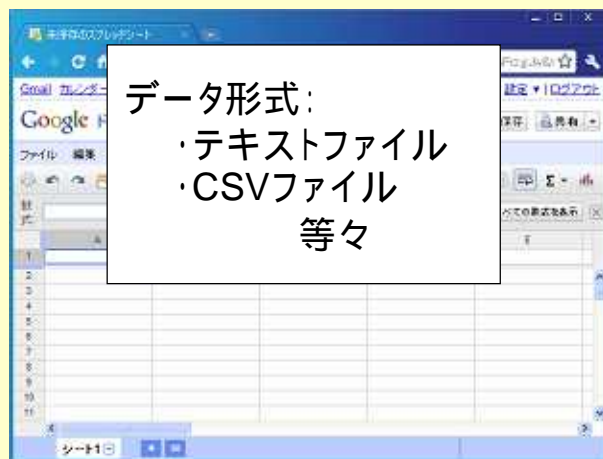
事務所作業



データ抽出

【 製品コード一覧表 】
印字内容が一意に決まるために必要
製品データベースから抽出する

新規作成



データ形式:

- ・テキストファイル
- ・CSVファイル
- 等々

【 印字製品情報一覧表 】
製品コード一覧表に対応する
印字情報の一覧を作成する

【 印字ワーク情報一覧表 】
ワークの種類、位置等に対応する
ワーク情報の一覧を作成する

【 印字レーザー情報一覧表 】
ワークの材質、印字の色に対応する
レーザー情報の一覧を作成する

コピー

現場作業

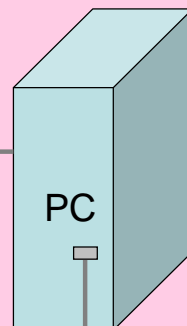
事務所作業で作成した以下の3つの一覧表データを
エコマーキング装置に備え付けのPCへコピーする

- 【 印字製品情報一覧表 】
- 【 印字ワーク情報一覧表 】
- 【 印字レーザー情報一覧表 】

弊社作成した「印字ソフト」を起動後
現場作業者は、バーコードリーダーにて
バーコードを読み取り、
ディスプレイに表示された印字内容を確認後
装置スタートするだけ簡単OK



エコマーキング装置



PC



バーコードリーダー



BARCODE